

# Girar un vídeo (Handbrake)

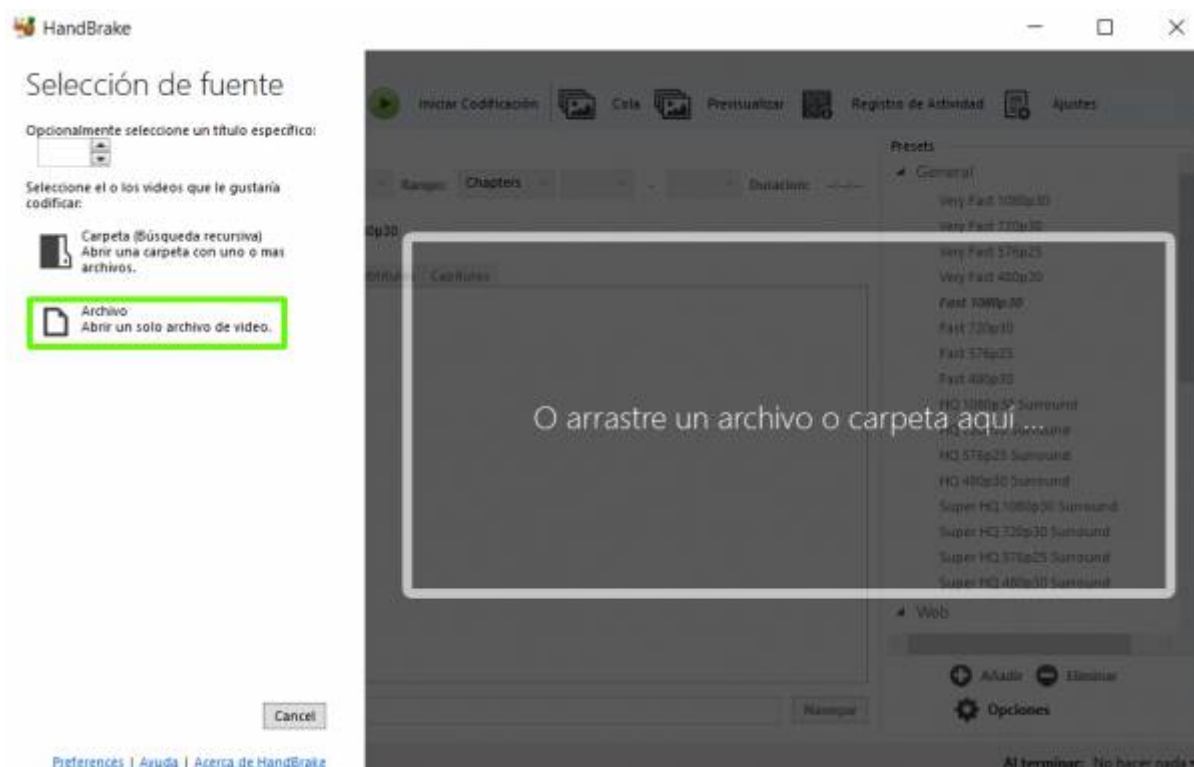


Sempre que sigui possible es recomana publicar el vídeo al [Campus Digital](#) com un enllaç i no afegir-lo com un arxiu per evitar afectar el rendiment de la plataforma. Podeu utilitzar <https://mediateca.caminstech.upc.edu> per generar un enllaç a Youtube dins del canal de l'ICE.

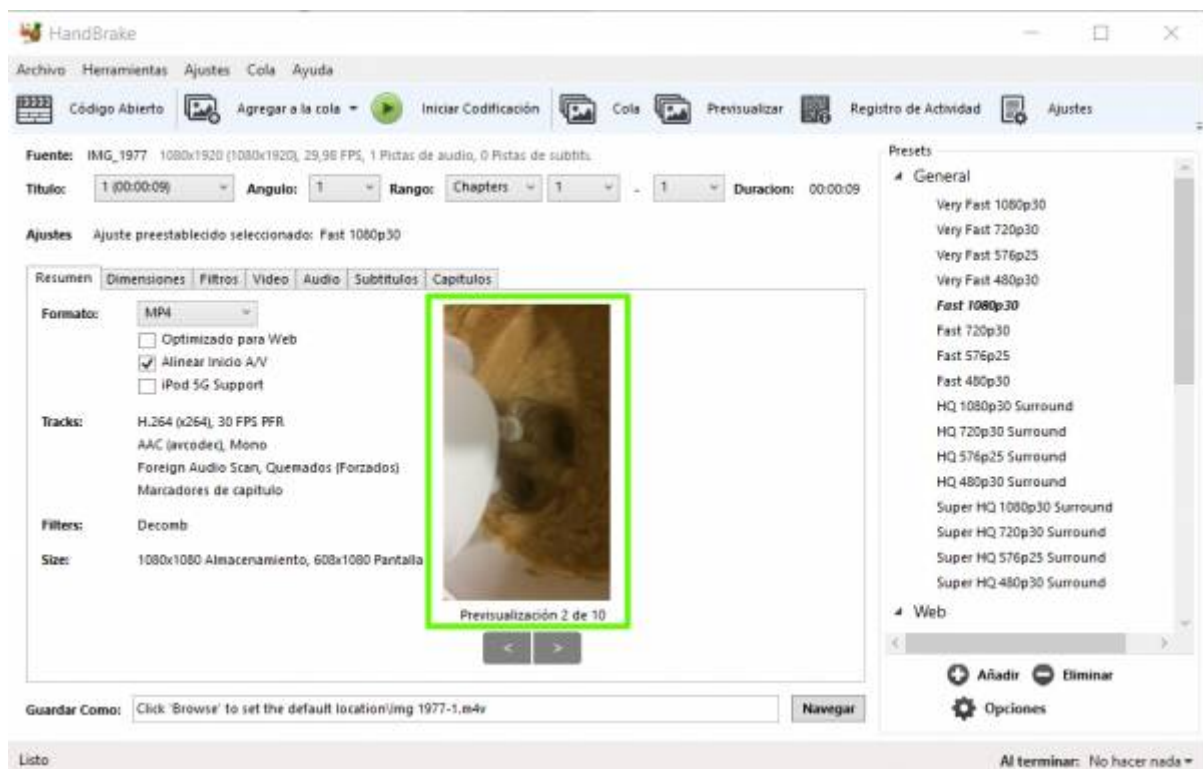
**Handbrake** és un programari lliure multiplataforma (Windows, Mac and Linux). El software es pot baixar des de la pàgina de [descàrregues](#).

## Procediment

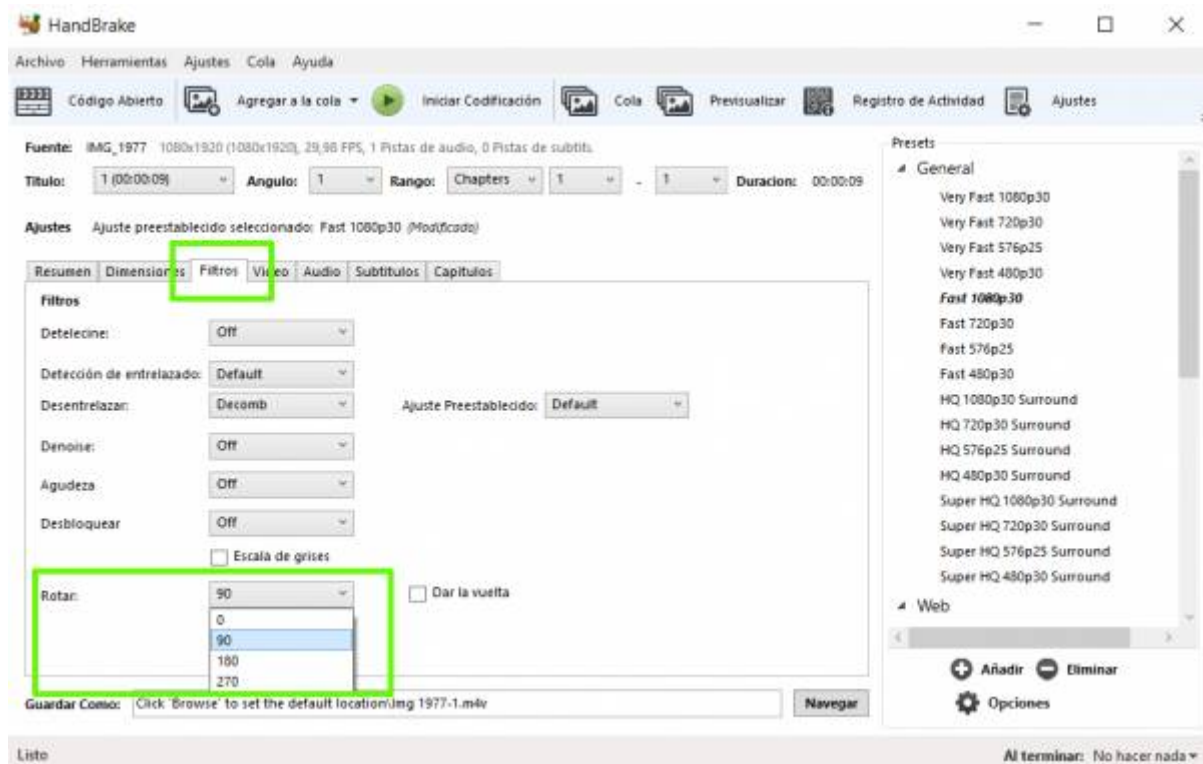
En primer lloc cal seleccionar el vídeo a girar.



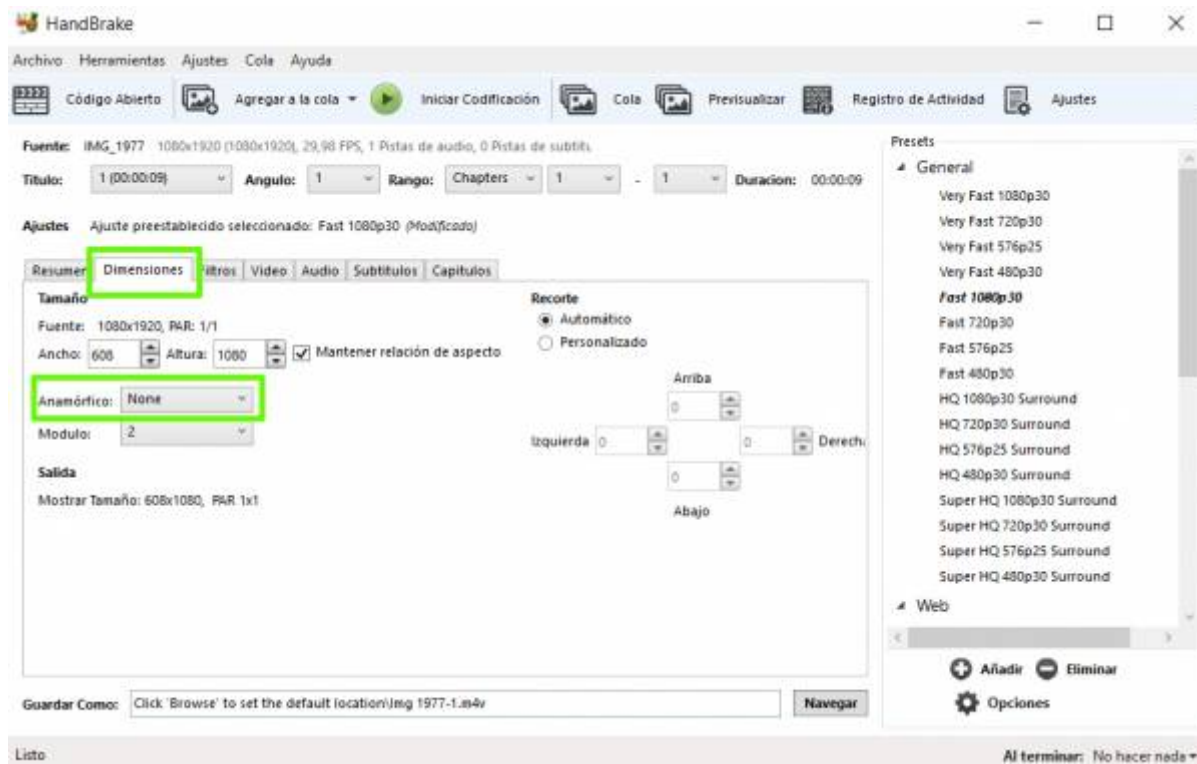
Una vegada obert el vídeo, a la pestanya **Resumen**, veiem una previsualització del vídeo que volem rotar.



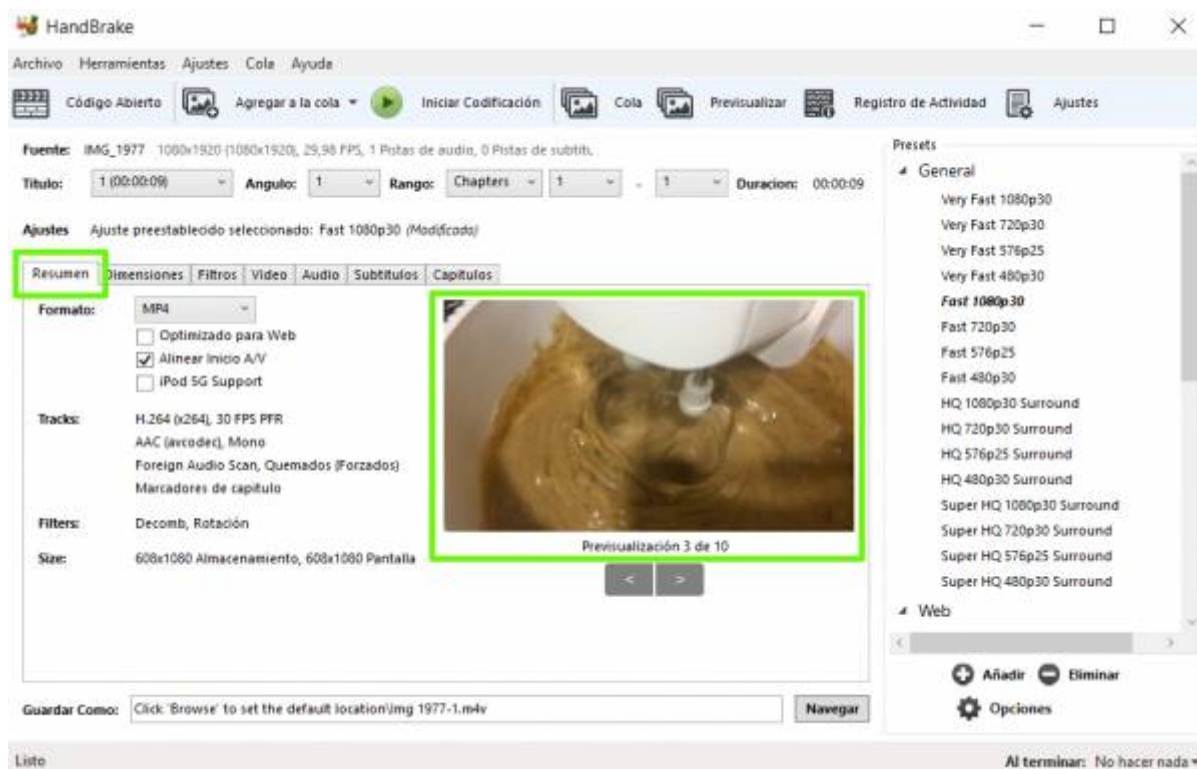
Anem a la pestanya **Filtros**, a l'opció **Rotar** triem la rotació predeterminada, 90,180,270.



Anem a la pestanya **dimensiones** i a l'opció **Anamórfico**, hem de triar **None**. Si deixéssim l'opció **Automatic** (per defecte), no obtindríem el resultat desitjat.



Per finalitzar, tornem a la pestanya **Resumen**, a la previsualització veiem com ha girat el vídeo, i continuem amb la codificació.



Per últim per exportar el nou vídeo podeu seguir la [guia per canviar de la mida d'un vídeo](#)  
[howto](#)

Last update:

2020/05/12 public:video\_rotate\_handbrake [https://wiki.caminstech.upc.edu/doku.php?id=public:video\\_rotate\\_handbrake&rev=1589260729](https://wiki.caminstech.upc.edu/doku.php?id=public:video_rotate_handbrake&rev=1589260729)  
07:18

From:

<https://wiki.caminstech.upc.edu/> - **CaminsTECH Wiki**

Permanent link:

[https://wiki.caminstech.upc.edu/doku.php?id=public:video\\_rotate\\_handbrake&rev=1589260729](https://wiki.caminstech.upc.edu/doku.php?id=public:video_rotate_handbrake&rev=1589260729)

Last update: **2020/05/12 07:18**

